

## CR 1750

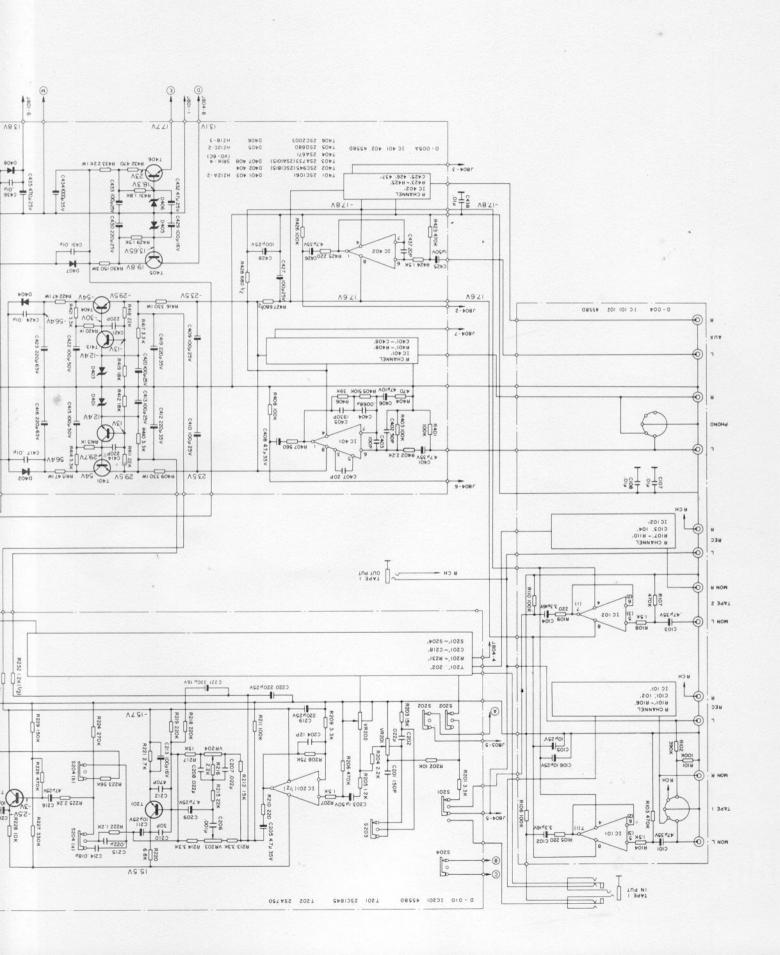
Ausgabe 1

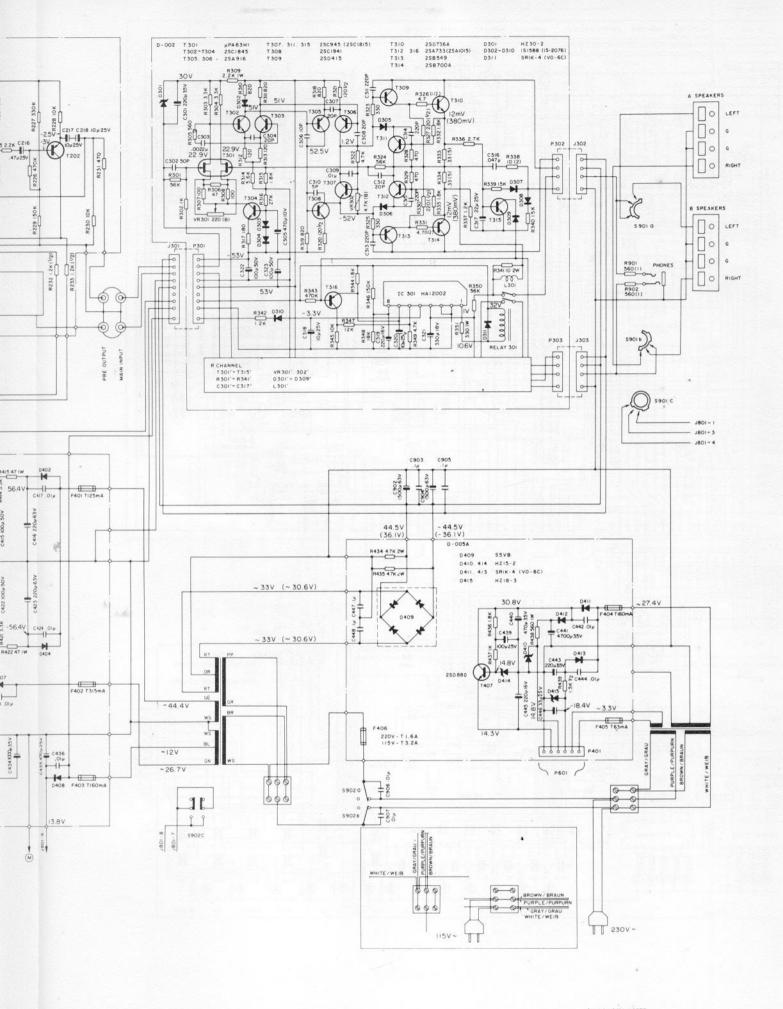


Schaltbild

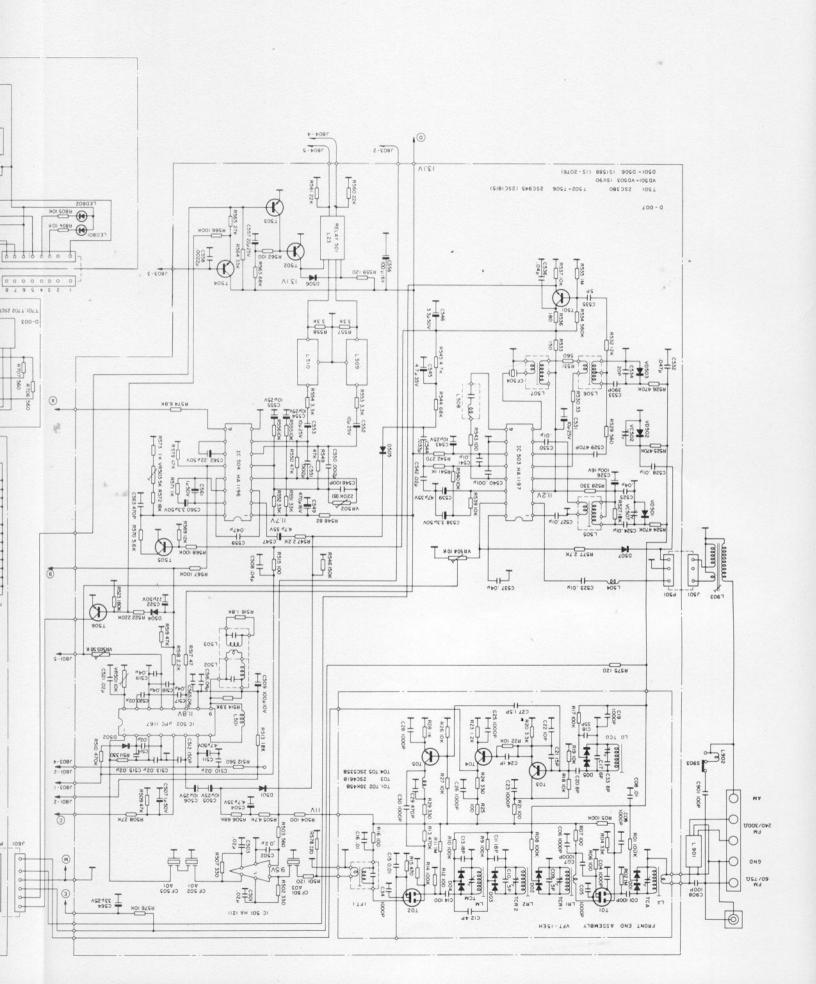
Wiring Diagram
Schema de branchement
Schakelschema
Esquema de conexiones
Kopplingsschema
Diagramma di Collegamento

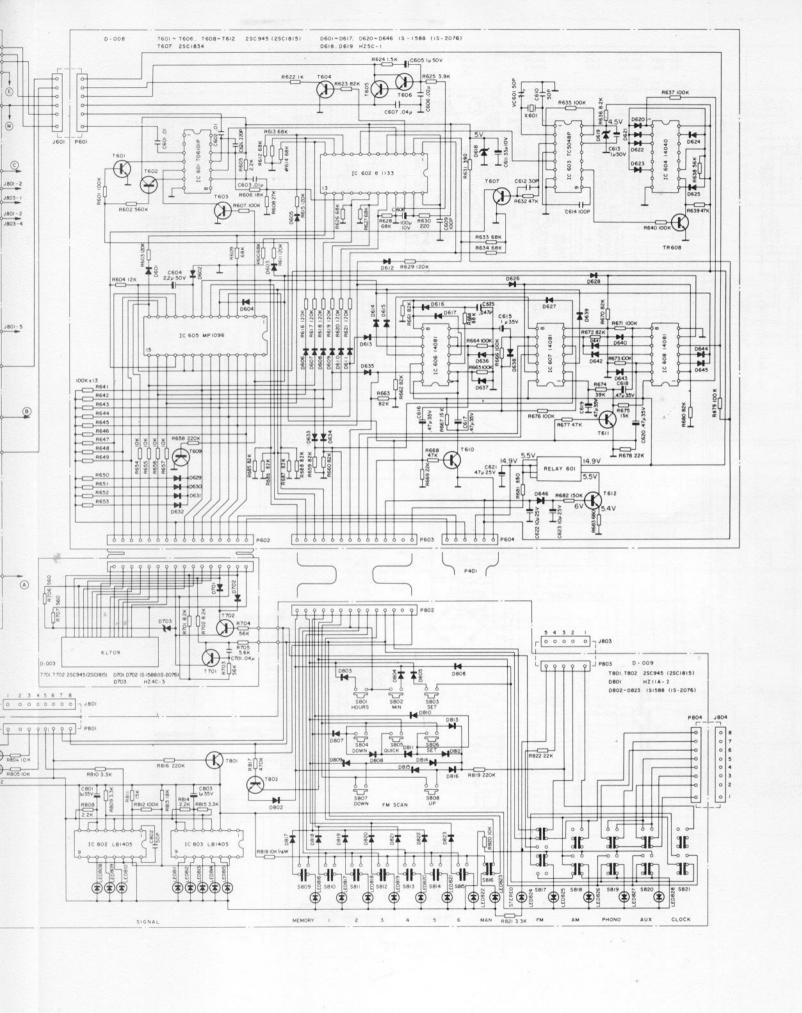
929	432	1	434	127			433	- WALL	S. Salve	435				-		.0	James .					437			438								Townson.
	tSt	#Z#		422		451	430	450	6Lt	459	60th			82	b 1	45	426		50t	101	901	,		SZt		011			9	101	107		2
	414			Sit		DID			SID		010	221		50	8 5	Ot	516		L00	03	205	7	LOP					1 901				103	J
		516			214	215		LLZ	213	210	<b>508 209</b>	506	207	50	S		204		203		1.02	ZOZ					02	1 901			TOF		
					450	433	BLb	435	LED				428	12	b		925	929				1:01	454	453				Vicesello -	133	SVE T			1000
			422								218			80	t L	05			900	901		403	402	101				60 L	8	10	101		ч
535	559		SLD	bib	224	223	dis	110	221	601	217	SIE	212	112				509															u
558	353	922	SZZ			222	110	OLT	220	518	DIZ	512	213	01	2		208	202	506	904 205		203		202	501	901		901	b	01	103	101 105	





		129	1/99	029 61 719 61 719 61	19	818		919	958 888		109			199 199 699	09	819	299 10	999	SI	53	505 6 005 8 705 1	56 538		52	24	23		231 233	253 50	828 18	33	234 252 254 254		289	806	106	С
E59 Z59 Z0Z 90Z L59 059	\$08 508	019	229 119	029 EZ 229 ZZ 809 97 209 267	19	619	699	899 798	999	919 919 919 909	213 213	S18	199 203	099 249	195 899 699 109	81/5 ZSS 91/5		91		13	919 119 82 62	1 2	68	9 9	22 2	12	20 08	089 6L	17	829 833	90		98 98 14	19 19 19			Я





804 805	706 707	651 652	647 648 649 808	646 810	642 643	602 604	654 655	656 657			702 815		607 704	612	608 610 686 818	614	615	617	619	626	627	624 628 663 662		625 630 668 669	667	631 684	665	666 821	632 681	676 822	635 677 682	672	670 674	671 673 675 678	63 640	7 63 63 68	9	679
				801				601 802	604	803		602 701	624	603			19					607 608	605	606 616	609	617	625	611 615 621	612 622			619		613 618 620				